Ministerstwo Transportu

Minister Jerzy Polaczek

Wyniki działań naprawczych Ministra Transportu w Grupie PKP po 7 miesiącach 2006 roku

Warszawa, 6 września 2006

Wynik netto spółek Grupy PKP *(mln zł)*

Wyszczególnienie	7m 2005	7m 2006
PKP S.A.	-526,8	-143,6
PKP Cargo	1,1	26,0
PKP LHS	15,7	43,8
PKP Przewozy Regionalne	-361,7	-171,2
PKP Intercity	3,4	15,9
PKP SKM	-0,4	2,1
PKP WKD	0,2	0,3
PKP Polskie Linie Kolejowe	-94,5	-52,2
PKP Energetyka	12,5	8,7
PKP Informatyka	-1,1	0,5
Telekomunikacja Kolejowa	-20,4	-6,7

Wyniki spółki PKP Przewozy Regionalne

2003	strata	1 241 mln zł
2004	strata	763 mln zł
2005	strata	647 mln zł

2006

wzrost przychodów	66 mln zł
obniżka kosztów	71 mln zł
zwiększenie dofinansowania samorządów	92 mln zł
dofinansowanie połączeń międzywojewódzkich	218 mln zł

strata (prognoza)	200 mln zł

Przewozy pasażerów w Grupie PKP (mln)

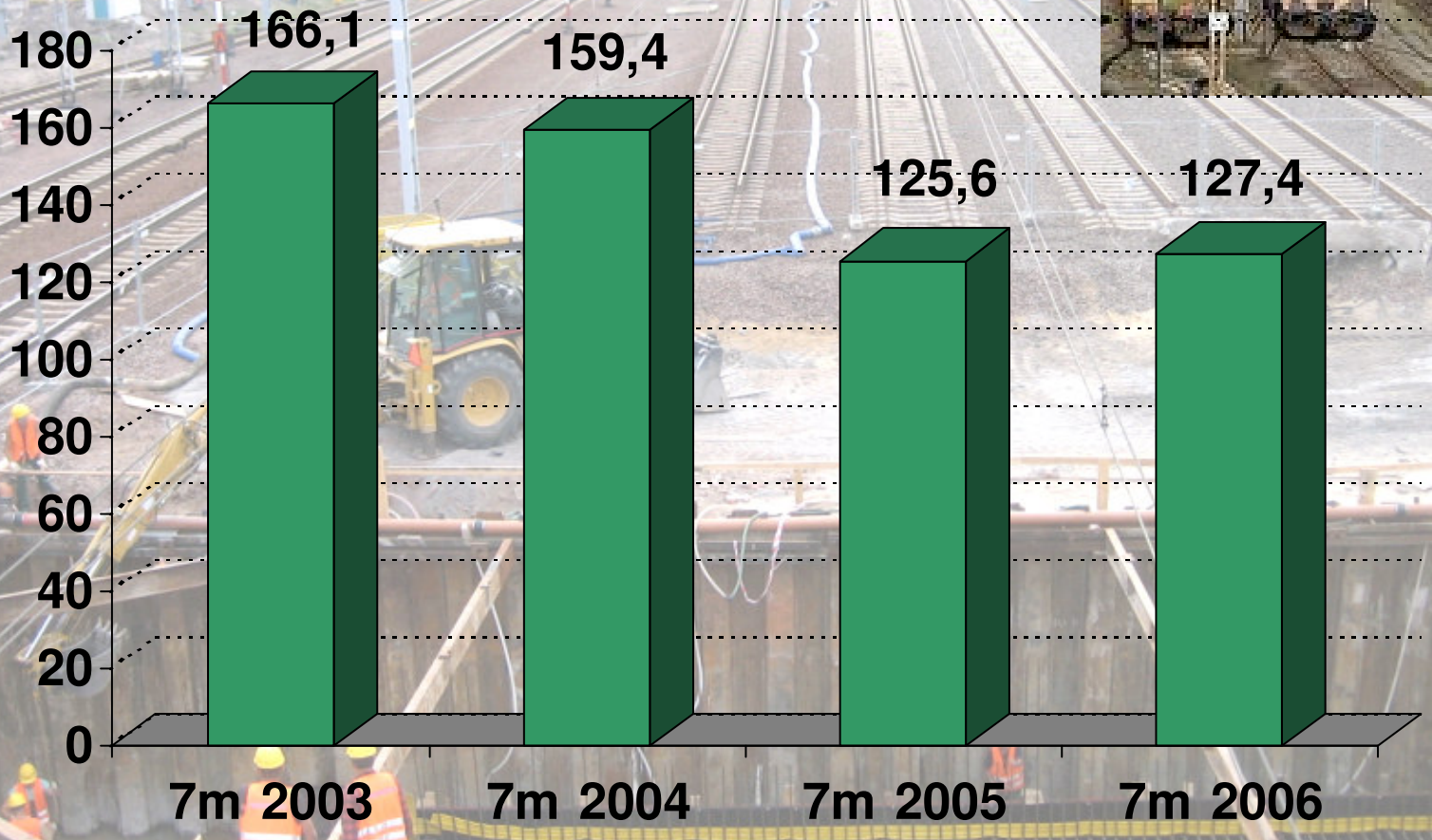

W 2005 roku wydzielono spółkę Koleje Mazowieckie

Przewozy pasażerów wg spółek (mln)

Przewozy Regionalne

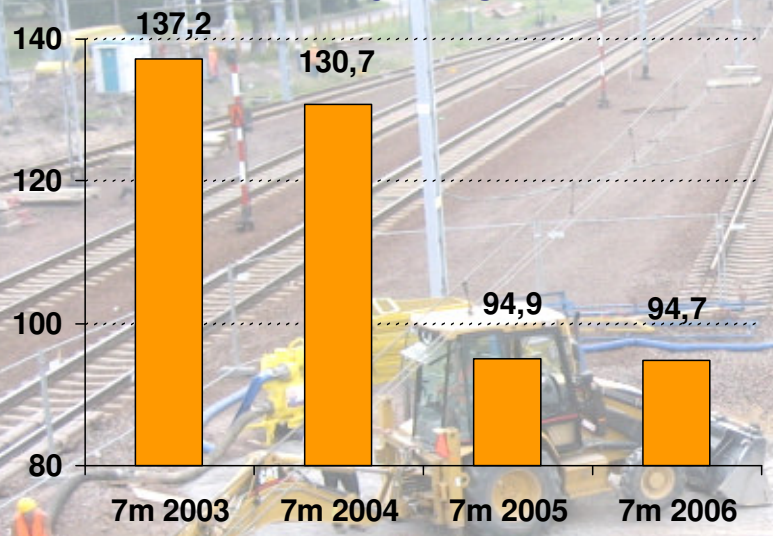

Intercity

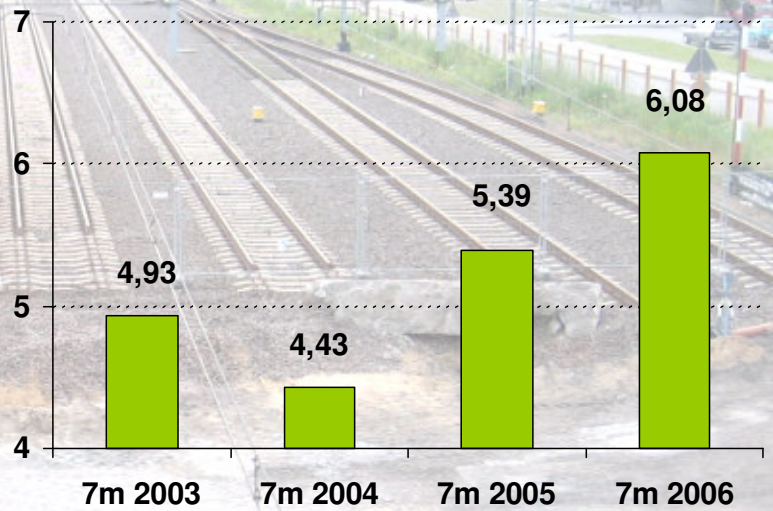

SKM

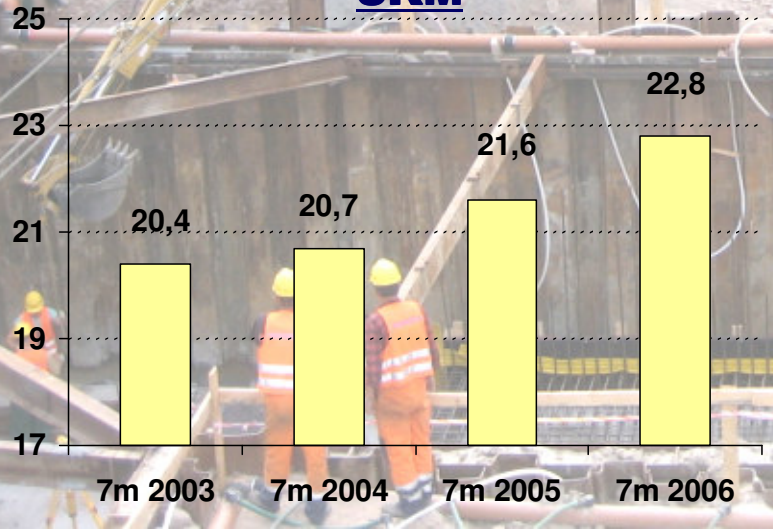

WKD

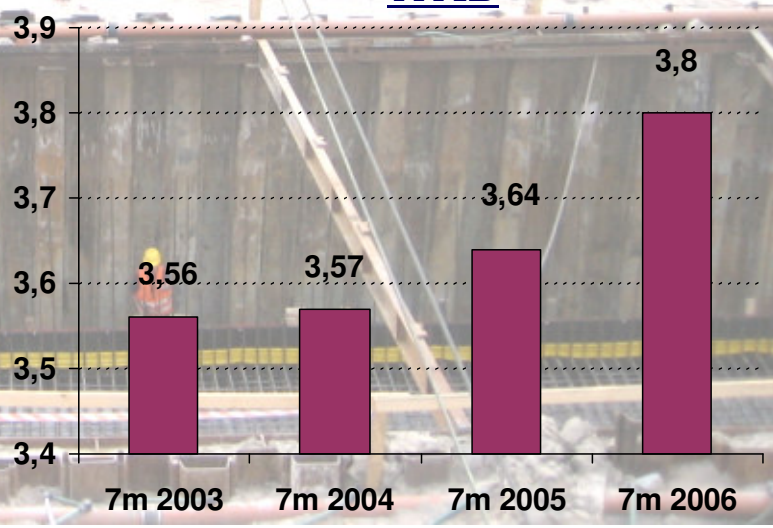

Wakacyjne przewozy pasażerów (mln)

Intercity

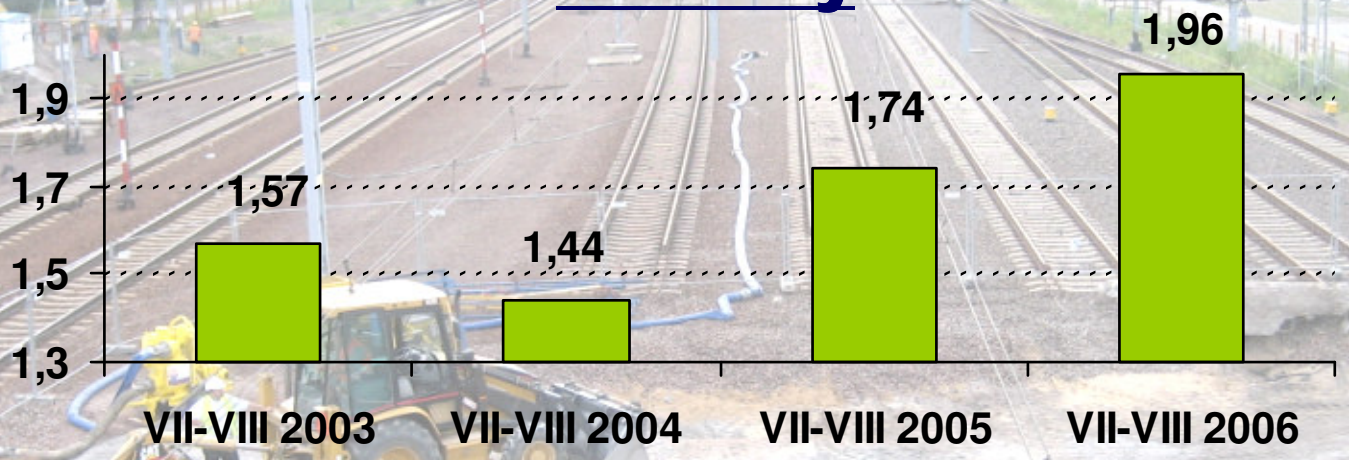

Przewozy Regionalne

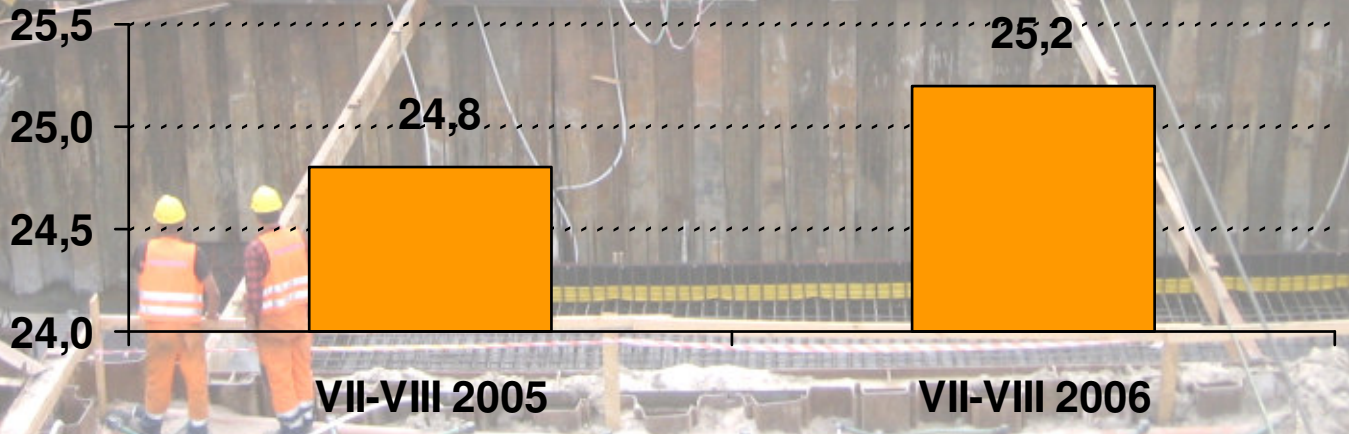

Przewozy pasażerów w Unii Europejskiej

Przewozy pasażerów 2003-2005

(mld paskm):

UE – wzrost o 2,9%

Polska – spadek o 8,9%

Polska 2006 r. – wzrost za 7 m-cy o 1,5%

Po raz pierwszy od kilkunastu lat w roku 2006 nastąpiło w Polsce odwrócenie spadkowego trendu liczby przewożonych pasażerów